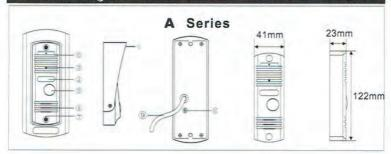
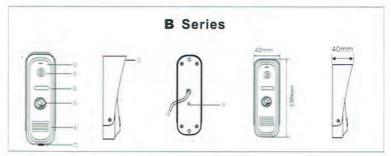
تعليمات التشغيل نظام الاتصال الداخلي عبر الفيديو المحطة الخارجية دليل الاستخدام

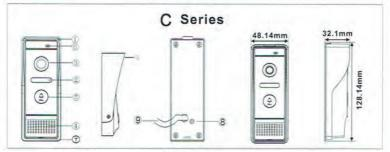
دليل المستخدم خاص ب

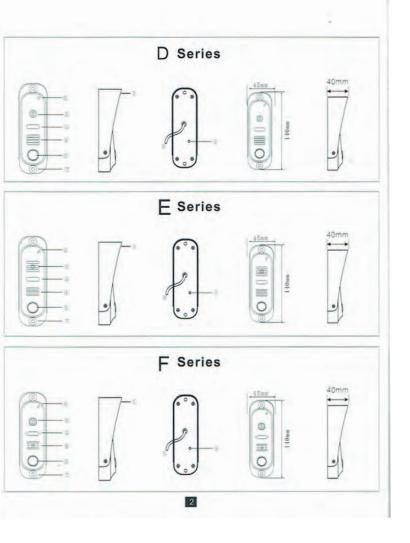
- 84201(CR80/FHD/CVBS) - 85201(CR80/FHD/CVBS) - 84203 (CR80/FHD/CVBS)

نظرة عامة -1









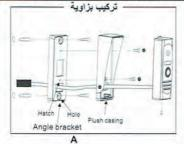
مخططات الأسلاك -2



مواصفات المنتوج -3

استشعار الكامير) -	برصة 1/4 ، 1/3 كابيرا ذات التقب CCD / CMOS
زاوية الرؤية	120°
تعريف أفقى	800 TV LINE
استهلاك الطاقة	150 mA max
مورد العِتَاقة	موردة من الوحدة الداخلية
درجة الحرارة التعلية	40 +50 °C
تر ڪِب	ترکیب منمع

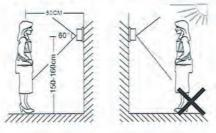






الاتصال الحاف 0 في نظام التسليم العادي مع طريقة فتح الباب هي N.O. وهذا يعنى أنه في الحالة الطبيعية يتم فتح جهة الاتصال الجافة (التي تحمل علامة a). لذلك يتم الاحتفاظ بالقفل تحت حالة مغلقة ثابتة. في حالة الضغط على زر الغاء القفل وتغيير جهة الاتصال ليغلق ، يتم تحرير leal

عملية تركيب الوحدة الخارجية -5



ملاحظة ٨

1 تجنب تثبيت الجهاز بالقرب من الإشعاع القوي مثل محرك او مصعد
2 يجب الالتزار وبالصيانة مع فني مؤهل
3 تجنب الاهتزاز والضرب والاصطدام ، وإلا فقد نتلف المكونات الداخلية
4 لا تعرض الوحدة الخارجية تحت ضوء قوي أو أشعة الشمس
5 لا تقم بتثبيت الكاميرا الخارجية في البيلة ، مثال: أشعة الشمس
6 لا تقم بتثبيت الكاميرا الخارجية في البيلة ، مثال: أشعة الشمس
7 لا تقم بتثبيت الكاميرا الخارجية في البيلة ، مثال: أشعة الشمس
8 لا تقم بتثبيت الكاميرا الخارجية في البيلة ، مثال: أشعة الشمس
9 حد الموضع الأنسب حيث توجد الكاميرا على مستوى عين المستخدم
9 حدد الموضع الأنسب حيث توجد الكاميرا على مستوى عين المستخدم
8 مويت قبالة امدادات الطاقة قبل التثبيت
9 معنظ بأكثر من 30 سم من مصدر طاقة التيار المتردد لتجنب التداخل الخارجي
9 يبقيه بعيدا عن الماء والمجال المغناطيسي

